



# КАК ЗАПИСАТЬСЯ К ВРАЧУ ЧЕРЕЗ ГОСУСЛУГИ?



## ЗАПИСАТЬ К ВРАЧУ МОЖНО СЕБЯ, РЕБЁНКА ИЛИ ДРУГОГО ЧЕЛОВЕКА

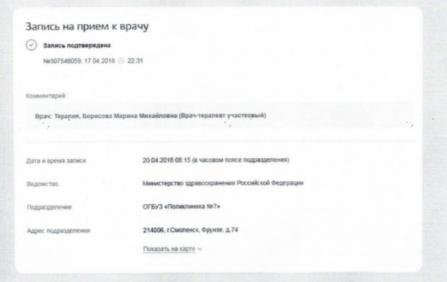
### Для этого:

- **1.** Авторизуйтесь или зарегистрируйтесь на портале Госуслуг
- **2.** В разделе «Здоровье» перейдите по ссылке «Запись на прием к врачу»



## важно

# **4.** Подтвердите запись, информация о ней доступна в личном кабинете



Инструкция по регистрации на портале государственных и муниципальных услуг gosuslugi.ru

#### Этап 1. Регистрация Упрощенной учетной записи.

Нажмите кнопку «Зарегистрироваться» на главной странице портала.





В регистрационной форме укажите фамилию, имя, номер мобильного телефона или адрес электронной почты. Поля «Фамилия» и «Мия» могут содержать буквы русского или латинского алфавита, цифры, дефис, пробел, апостроф, точку. Нельзя одновременно использовать русские и датинские буквы. В поле «Мобильный телефон» можно вводить только цифры:

[+7 (123) 456-78-90]. После полтверждения ввода данных, на указанный электронный адрес придет ссылка для перехода к созданию пароля. Если в качестве контакта Вы указали номер мобильного телефона, Вам будет направлен кол подтверждения, который нужно ввести перед созданием пароля.

В качестве логина для входа на портал «Госуслугно используется номер мобильного телефона или адрес электронной почты. После того, как Вы укажете в профиле данные личных документов, можно будет выбрать вход по СНИЛС. Этапы регистрации на портале госуслуг

#### Этап 2. Подтверждение личных данных создание Стандартной учетной записи.

Заполните профиль пользователя — укажите СНИЛС и данные документа, удостоверяющего личность (Паспорт гражданина РФ, для иностранных граждан — документ иностранного государства). Данные проходят проверку в ФМС РФ и Пенсионном фонде РФ. На Ваш электронный адрес будет направлено уведомление о результатах проверки.

#### Этап 3. Подтверждение личности – создание Подтвержденной учетной записи.

Для оформления Подтвержденной учетной записи с полным доступом ко всем электронным государственным услугам нужно пройти подтверждение личности одним из способов:

- обратиться в Центр обслуживания;
- подтвердить личности через онлайн-банки.

Подтверждение личности в центре обслуживания

Подтвердить учетную запись можно почтовые отделения, офисы Ростелекома, многофункциональные центры, службы занятостии др. Подтвердить личность можно через них.

Информация об офисах, где Вы можете подтвердить свою личность, доступна на Едином портале госуслуг. Выберите самый удобный центр обслуживания и приходите в удобное время.

Возьмите с собой паспорт и СНИЛС, сотрудники проверят документы и помогут получить подтвержденную учетную запись.

#### Подтверждение личности через онлайн-банки

Если вы являетесь клиентом одного из банков -Сбербанк, Тинькофф или Почта Банк - то можете создать учетную запись на Госуслугах в веб- версиях интернет-банков или мобильных приложениях. После проверки данных вы сразу получите Подтвержденную учетную запись без необходимости очного посещения отделениябанка или Центра обслуживания.

#### Сбербанк Онлайн

- 1. Войдите/зарегистрируйтесь в Сбербанк Онлайн.
- Перейдите на вкладку «Прочее» (доступна только в веб-версии) и выберите «Регистрация на Госуслугах». В мобильном приложении в строке поиска можно ввести «Регистрация на госуслугах».
- Заполните заявку на регистрацию или подтверждение учетной записи (если она в статусе «Стандартная»).

#### Почта Банк Онлайн

- Создайте профиль на портале Госуслуг. Данные должны совпадать с данными в анкете банка (паспорт, телефон, СНИЛС).
- 2. После проверки документов Ваша учетная запись получит статус «Стандартная». Подтвердите регистрацию
- регистрацию.
  3. Подтвердите регистрацию через Почта Банк Онлайн в разделе «Оплатить»/ «Госуслуги»/ «Подтверждение учетной записи Госуслуг».

#### Тинькофф Банк

- Убедитесь, что Ваши данные на портале Госуслуг совпадают с информацией в личном кабинете Тинькофф.
- 2. Перейдите на страницу регистрации на сайте Тинькофф в разделе «Платежи»/ «Госуслуги»/ «Регистрация на Госуслугах», нажмите «Зарегистрироваться».
- Если подтверждение личности прошло успешно, появится статус «Ваш запрос принят».

#### Виды учетных записейна портале госуслуг

	<ol> <li>Упрощенная учетная запись</li> </ol>
Что дает	Оплата штрафов ГИБДД и справочные услуги: получение бухгалтерской отчетности юрлица, получение копий некоторых документов
Как получить	Ввести номер телефона и эл. почту на портале госуслуг

	<ol> <li>Стандартная учетная запись</li> </ol>
Что дает	Запись к врачу, проверка налоговой задолженности
Как получить	По номеру СНИЛС на портале госуслуг

	III. Подтвержденная учетная запись
Что дает	Все госуслуги: загранпаспорт, регистрация автомобиля, замена водительского удостоверения, регистрация по месту жительства идр.
Как получить	Подтвердить личность

## **госуслуги** На все случаи жизни

#### Центры подтверждения учетных записей

Aapec	Ремам работы
г. Горно-Аттйок ул. Чаппанова, д.28	Понедельные питинца 8.00 – 19.00, суббота: 9.00 – 13.00, без перерыва.
<ol> <li>Горно-Алтайск, Конмунистический проспект, д. 159</li> <li>ТОСП: г. Горно-Алтайск № 1, вр. Коммунистический, д.68; г. Горно-Алтайск № 2, ул. Чатъвова, д.2; г. Горно-Алтайск № 3, ул. Комсонильская, д.</li> </ol>	Понедельник-пятница 8.00 – 18.00, суббота: 9.00 – 13.00, без перерыва
Онгудайский район, с. Онгудай, ул. Советская, 87 ТОСП: с. Едо, ул. Кайвараноская, д.14, с. Инв., ул. Педгорияя, д.40, с. Каракол, ул. Ч. Гуркина, д.41, с. Теньга, ул. Центральная, д. 31.	Понедельник-пятинца 8.00 – 17.00, без перерыва
Усть-Канский район, с. Усть-Кан, ул. Ленинская, д. 40 ТОСТЕ с. Усть-Кумир, ул. Зененая, д.27; с.Беляні Ануй, ул. Советская, д.64; с.Кырхыяс, ул. Соргампая, д.38; с. Ябогам, ул. Ленинская, д.26; с. Яконур, ул. Кудачнов ПЕ. д. 1.	Понедельник-пятница 8.00 – 17.00, без перерына
Чойский район, с. Чов ул. Ленина , д.27 ТОСП: с.Карококція, ул.Тартыкова, д.24; с.Паспаул, ул. Совхозили, д. 41А, с.Сейка, ул. Школьная, д. 37Г	
Кеш-Агачский район, с. Кош-Агач, ул. Коммунальная, д. 32 ТОСП:: с. Джахатор, ул. Центральная, д.1; с. Курай, ул. Алтайская, д.2; с. Новый Бельтир, ул. Центральная, д.2; с. Тобелер, ул. А. Козабаева, д. 14	Попедельник-пятница 8.00 – 17.00, без перерыва
Улаганский район, с. Улаган, ул. А.В.Санаа, д.16 ТОСП: с. Акташ, ул. С. Мохова, д.21; с. Балыктукоп ул. Центральная, д.91; с. Балыкча, ул. Центральная,	Понедельник-пятница
3.25 с. Саротин, ул. Вигленов А.К., а. Вв. Усть-Кокконненій район, осно Усть-Кокеа, ул. Харитойконня, л. 1 Передостийня, д. 1 Перезьяній, д. 7; с. Верхиній- Уйнон, ул. Центральняя, д. 5; с. Катанал, ул. Сосетская, д. 13 с., с. Оттегна, ул. Школьняя, д. 12; с. Танала, ул. Певтральняя, д. 292; с. 4 чилис, ул. Саловея, д. 15.	Пояслетьник- пятична: 8.00 – 17.00, без перерыка
Чемальский район, с. Чемал ул. Советская, д.5А ТОСП: с. Чепош, ул. Кучинк, д.56; с. Элекмонар, ул. Советская, д.48.	Попедельник-пятница 8.00 – 17.00, без перерыва
Майминский район, с. Майма, ул. Ленина, д.10 ТОСП: с. Бирколя, ул. Центральная, д. 46; с. Кызыл- Озек, ул. Советская, д. 98; с. Матакерок, ул. Ленинская, д. 25; с. Соузга, ул. Центральная, д. 234; кл. 8.	cy66ora: 8.00 - 13.00,
Турочакский район, с.Турочак, ул. Советская, д.2 ТОСП: с. Аргыбаш, ул. Центральная, д.1; с. Кебезень, ул. Центральная, д.8.	Понедельник-пятница 8.00 – 17.00, без перерыва.
Шебалинский рейов, с. Шебалино, ул. Советская, д. 60 ТОСП: с.Барагаш, ул. Калинина, д.11; с.Черга, ул. Октябрьская, д. 120.	Понедельник-пятинца 8.00 – 17.00, без перерыва.

График работы ТОСП можно уточнить по номеру: 8 (388 22) 5-11-42



#### Госуслуги без очереди

Зарегистрируйтесь на gosuslugi.ru и получайте госуслуги без очередей и сложности

госуслуги Проще, чем кането

Инструкция по регистрации на портале государственных и муниципальных услуг gosuslugi.ru

Регистрация			
рамилия			
đua.			
Vобильный телефон			
электронная почта			
Нажимая на кнопк			
«Зарегистрироватьс вы соглашаетесь			
с Условиями использов			
и Политикой конфиденция			